Ispanijai sumažintas reitingas

2012-04-27

FINANSŲ MAKLERIO SKYRIUS
Arvydas Jacikevičius
(8 5) 268 2371

RINKOS TYRIMŲ SKYRIUS
Jurgis Rosickas
(8 5) 268 2418

JAV DUOMENYS VERTINAMI TEIGIAMAI
ISPANIJAI PROGNOZUOJAMA ILGA RECESIJA

Vakar JAV skelbė keletą rodiklių, kurių rezultatas buvo gana skirtingas, tačiau bendrai rinkos JAV padėtį įvertino teigiamai. Labiau nerimaujama dėl Europos, kur Ispanijai buvo sumažintas kredito reitingas. Šiandien vyks neįprastai daug Vilniaus vertybinių popierių biržoje listinguojamų bendrovių visuotinių akcininkų susirinkimų, tad prekyba turėtų būti pasyvesnė.

Rinkos pasuko žemyn po to, kai buvo paskelbti prasti euro zonos vartotojų pasitikėjimo ir ekonomikos lūkesčių rodikliai. Vartotojų pasitikėjimo indeksas Europoje balandį nukrito iki 92,8 nors buvo tikimasi 94,2, kai tuo tarpu kovą indeksas siekė 94,5. Italijos verslo pasitikėjimo rodiklis smuko iki žemiausio lygmens per paskutinius du metus. Tiesa, vėliau noras rizikuoti grįžo, kai JAV paskelbė geresnį, negu tikėtasi, nenaujų ir neįregistruotų būstų pardavimą. Pastarasis kovą padidėjo 10,8 proc., palyginti su prieš metus buvusiu tuo pačiu laikotarpiu. Taigi „S&P 500“ indeksas pakilo 0,67 proc., „Dow Jones“ padidėjo 0,87 proc., o NASDAQ – 0,69 procento. Optimizmo nesumažino net didesnis praėjusios savaitės JAV naujų bedarbių skaičius, kuris pakilo iki 388 tūkstančių.

Reitingų agentūra „S&P“ dviem laipteliais sumažino Ispanijos ilgalaikio skolinimosi reitingą – iki BBB+ bei suteikė neigiamą reitingo perspektyvą, kas reiškia didelę tolesnio reitingo sumažinimo tikimybę. „S&P“ tikisi, kad Ispanijos ekonomika smuks tiek šiais, tiek ir ateinančiais metais. EUR/USD kursas iškart po reitingo paskelbimo sumažėjo iki 1,318 dolerio už eurą ir toliau smunka. Azijos indeksai šįryt gerokai smuktelėjo – NIKKEI nukrito 0,5 procento. JAV indeksų ateities sandoriai rodo nuosakių sumažėjimą.

Šiandien Italija vykdys obligacijų aukcioną, o euro zonos šalys skelbs pardavimo bei vartojimo duomenis. JAV praneš pirmojo ketvirčio BVP pokytį, kuris, manoma, sieks 2,5 proc. bei patikslintą Mičigano universiteto vartotojų pasitikėjimo indeksą.

Šiandien dieną Vilniaus vertybinių popierių biržoje galima pavadinti visuotinių akcininkų susirinkimų diena. Iš viso susirinkimus šaukia net 9 bendrovės (APG, UTR, PZV, RSU, AGP, KNF, VLP, LJL ir ZMP) ir prekyba visų šių bendrovių akcijomis bus stabdoma skirtingomis valandomis. Dėl tos priežasties šiandieninė prekyba Vilniaus rinkoje turėtų būti kiek pasyvesnė. Be to, atsižvelgiant į kiek pesimistines šios dienos nuotaikas Vakarų Europos rinkose, reikšmingesnių akcijų kainų prieaugių tikėtis sunku ir vietinėje rinkoje.

Pateikiama informacija negali būti interpretuojama kaip asmeninė rekomendacija, nurodymas ar kvietimas pirkti ar parduoti konkrečias finansines priemones ir negali būti jokio vėliau sudaryto sandorio pagrindas ar dalis. AB SEB bankas šį dokumentą parengė remdamasis informacija, gauta iš, banko nuomone, patikimų, tačiau jo paties nepatikrintų šaltinių. AB SEB bankas neatsako už šios informacijos tikslumą ar išsamumą. Dokumentas negali būti kopijuojamas, dauginamas, perspausdinamas, ar kitaip atgaminamas be SEB banko sutikimo. Leidinys parengtas pagal *Bloomberg*, BNS, *Verslo žinios*, *NASDAQ OMX* informaciją.

PASAULIO RODIKLIAI

Valstybė	Rodiklis	Periodas	Investuotojų lūkesčiai	Praėjusį laikotarpį
Lietuva	Mažmeninės prekybos apyvarta	kovas		-6,6 (mėn.)/7,3 (met.)
Lietuva	Vartotojų pasitikėjimo rodiklis	balandis		-21
JAV	BVP	1 ketv.	2,5 (p. ketv.)	3,0 (p. ketv.)
JAV	Mičigano u. vartotojų pasitikėjimo rodiklis	balandis	75,8	75,7
Kinija	Sudėtinis ateities tendencijos rodiklis	kovas		101,27

Išsamius ekonominių rodiklių paaiškinimus rasite SEB banko paruoštame ekonominio kalendoriaus žodyne adresu http://www.seb.lt/pow/content/seb_lt/Archyvas/Ekonominiu_rodikliu_zodynas.pdf.

BALTIJOS ĮMONIŲ RODIKLIAI

Data	Trumpinys	Įvykis
12 04 06	APG1L	Pranešimas apie akcininkų susirinkimo sušaukimą
12 04 06	APG1L	2011 m. metinė informacija
12 04 06	VLP1L	Audituoti 2011 m. veiklos rezultatai
12 04 17	TEO1L	2012 m. 3 mėnesių tarpinė konsoliduota finansinė atskaitomybė
12 04 23	VBL1L	2012 m. sausio–kovo mėn. pardavimai; trijų mėn. tarpinių konsoliduotų ataskaitų rinkinys

VILNIAUS VP BIRŽA

OMX Vilnius (proc.)	-0,1
Pabrango	5
Atpigo	7

Daugiausiai kilo		Kaina	Pok. proc.
Vilniaus baldai	VBL1L	14,430	0,7
Agrowill Group	AVG1L	0,180	0,6
Klaipėdos nafta	KNF1L	0,407	0,5
Apranga	APG1L	1,813	0,4
Pieno žvaigždės	PZV1L	1,725	0,3
Daugiausiai krito		Kaina	Pok. proc.
Grigiškės	GRG1L	0,545	-2,2
Ūkio bankas	UKB1L	0,174	-1,1
Vilkyškių pieninė	VLP1L	1,349	-0,9
Invalda	IVL1L	2,520	-0,6
LITGRID turtas	LGD1L	0,522	-0,4

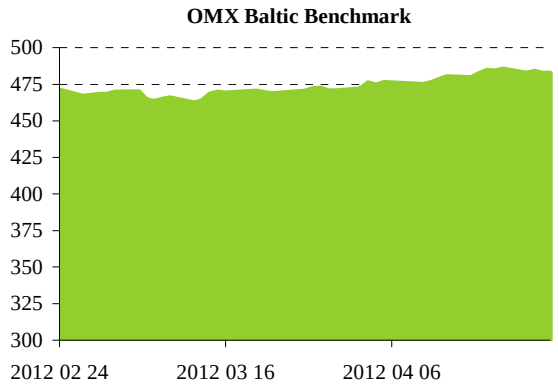

RYGOS VP BIRŽA

OMX Riga (proc.)	-0,2
Pabrango	2
Atpigo	8

Daugiausiai kilo		Kaina	Pok. proc.
Liepajas metalurgs	LME1R	1,599	3,8
SAF technika	SAF1R	1,579	1,7

Daugiausiai krito		Kaina	Pok. proc.
Rigas kugu buvetava	RKB1R	0,523	-5,4
Ditton	DPK1R	0,202	-3,8
LJ medicinas centrs	LJM1R	1,950	-2,5
Latvijas Gaze	GZE1R	6,053	-1,4
Latvijas tilti	LTT1R	7,400	-1,3

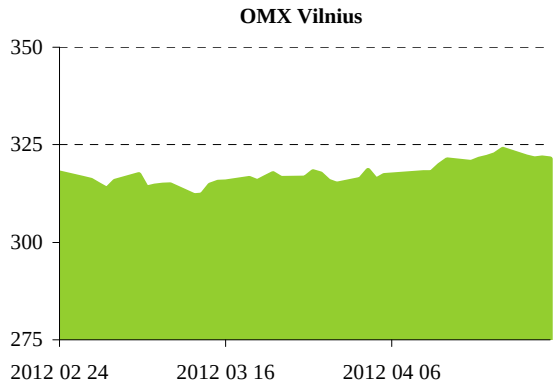

TALINO VP BIRŽA

OMX Tallinn (proc.)	0,1
Pabrango	7
Atpigo	2

Daugiausiai kilo		Kaina	Pok. proc.
Ekspress Grupp	EEG1T	1,090	1,8
Silvano Fashion	SFGAT	3,340	1,5
T. Kaubamaja	TKM1T	5,685	1,3
Olympic	OEG1T	1,384	1,2
Merko	MRK1T	5,850	0,8
Daugiausiai krito		Kaina	Pok. proc.
Tallink	TAL1T	0,639	-1,5
Harju	HAE1T	2,600	0,0

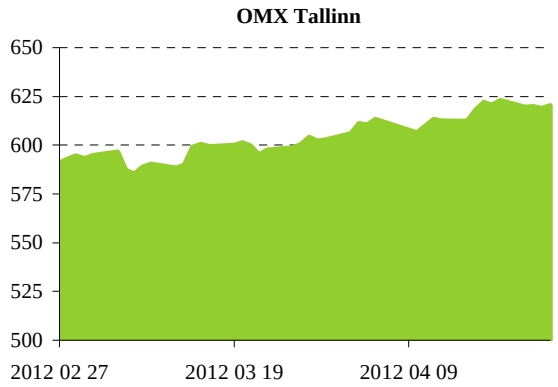

PASAULIO RINKOS

Akcijos	Indeksas	Vertė	Pokytis, proc. dienos	savaitės	nuo metų pr.	metų
Baltijos šalys	OMX BBGI	482,2	-0,08	-0,39	11,64	-6,76
JAV	DJIA	13204,6	0,87	1,86	8,08	4,05
JAV	*S&P 500*	1400,0	0,67	1,67	11,32	3,27
JAV	NASDAQ	3050,6	0,69	1,43	17,10	6,30
Europa	MSCI EM Europe	451,0	0,09	-1,51	14,09	-25,50
Vokietija	DAX	6739,9	0,53	1,03	14,27	-8,98
JK	*FTSE 100*	5748,7	0,52	0,07	3,17	-5,26
Prancūzija	*CAC 40*	3229,3	-0,13	1,74	2,20	-20,61
Lenkija	WIG	39761,8	0,86	-1,47	5,76	-20,51
Turkija	*ISE National 100*	60677,8	1,23	0,91	18,36	-10,50
Rusija	RTS	1576,9	0,14	-2,63	14,11	-21,85
Brazilija	BOVESPA	62198,1	0,72	-0,67	9,59	-6,14
		šiandien ryte				
Japonija	*NIKKEI 225*	9497,0	-0,68	-0,67	12,32	-2,01
Honkongas	HANG SENG	20845,2	0,17	-0,79	13,08	-12,76
Kinija	SHANGHAI SE COM.	2399,7	-0,21	-0,30	9,11	-17,97
Indija	*BSE SENSEX 30*	17188,3	0,34	-1,07	11,22	-11,62

Valiutos	Vertė	Pokytis, proc. dienos	savaitės
EUR/USD	1,3217	0,15	-0,38
USD/LTL	2,6124	-0,15	-0,39
EUR/SEK	8,8875	-0,03	-0,51
EUR/PLN	4,1881	0,29	0,10
EUR/GBP	0,8178	0,05	0,61
EUR/CHF	1,2017	0,01	0,00
EUR/NOK	7,5597	-0,07	-0,35

Žaliavos	Vertė	Pokytis, proc. dienos	savaitės
Nafta („Brent")	119	0,81	0,54
Auksas	1644	0,08	0,60
Plienas	1442	2,34	1,25
Varis	8205	0,67	3,35
Aliuminis	2071	-0,53	0,58
Kviečiai	627	-0,95	1,69
Rapsai	483	-0,97	-1,23

Palūkanos	Vokietija	JAV	Lietuva (LTL)
Tarpbankinės			
3 mėn.	0,72	0,47	1,29
6 mėn.	1,01	0,73	1,68
12 mėn.	1,33	1,05	2,04
VVP			Lietuva (USD)
1 m.	0,03	0,16	-
5 m.	0,61	0,79	4,19
10 m.	1,66	1,89	4,98

Valstybių rizika	CDS* vertė	Dienos	Savaitės
Portugalija	1023	0,40	-8,14
Airija	576	-1,93	-1,81
Italija	454	-3,29	-3,09
Ispanija	491	-4,53	-5,76
Belgija	262	-2,61	-3,44
Prancūzija	198	-3,57	-2,90
Vokietija	88	-3,05	-0,04
Lietuva	260	0,44	2,76

*5 metų kredito rizikos apsikeitimo sandoris

S&P 500

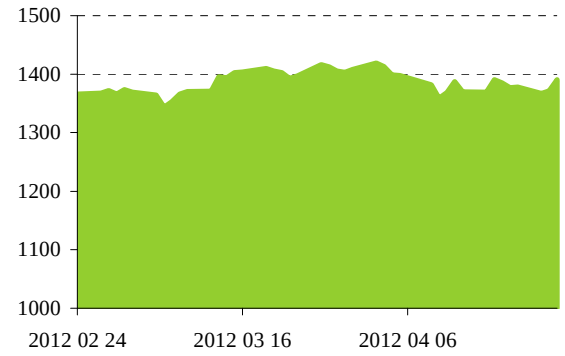

EUR/USD

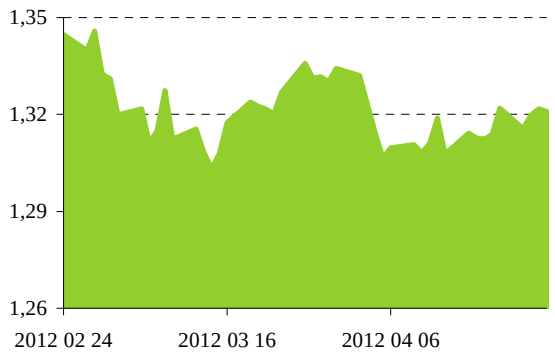

Nafta (WTI)

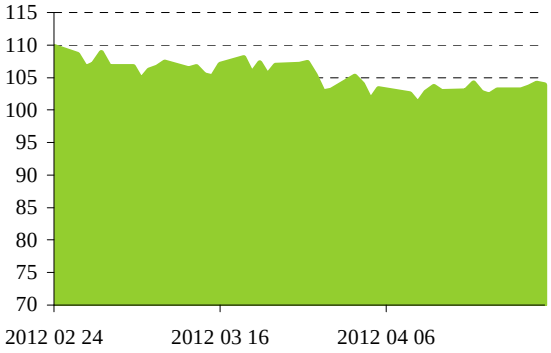
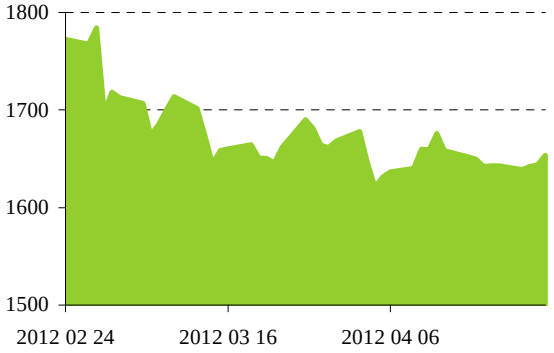
Auksas